

Fiche pratique la-vie-scolaire

Module Péri-scolaire

Etapes de rentrée



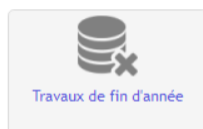
la-vie-scolaire
by Axess

| Travaux de fin d'année

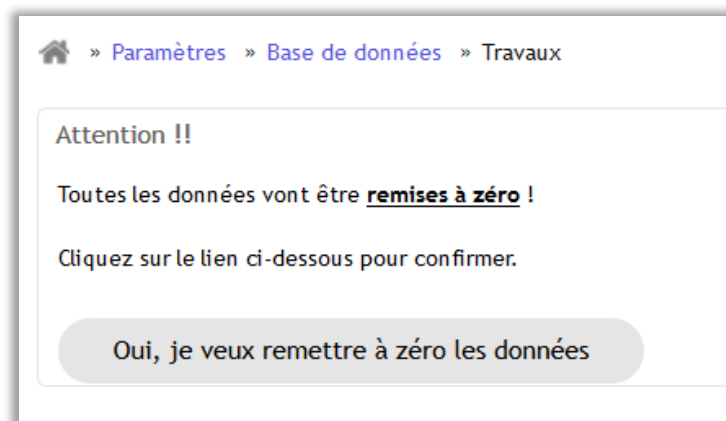
1 | Dans votre menu d'accueil sur la gauche, choisissez  Périscolaire

2 | Sélectionnez **Paramètres** dans le menu en haut de l'écran

3 | Puis



4 | Cliquez sur le bouton « Oui, je veux remettre à zéro les données »



Importez vos nouvelles données

1 | Toujours dans les Paramètres, choisissez




2 | Cliquez sur « Actualiser les données »

3 | Puis sur le bouton « Mettre à jour »

**Paramètres**
Import de données

 » [Paramètres](#) » [Base de données](#) » Import

 **Données disponibles**

De nouvelles données sont prêtes à être intégrées.

- eleves.xml (2097163)
- responsables.xml (1291157)
- infosProfPersonnel.xml (1043)

[Actualiser les données](#)

Mettre à jour



AXESS

Digital & Business Experts

www.axess.fr